

ΠΕΡΙΓΡΑΦΜΑ ΜΑΘΗΜΑΤΟΣ

(1) ΓΕΝΙΚΑ

ΣΧΟΛΗ	ΚΟΙΝΩΝΙΚΩΝ, ΠΟΛΙΤΙΚΩΝ ΚΑΙ ΟΙΚΟΝΟΜΙΚΩΝ ΕΠΙΣΤΗΜΩΝ		
ΤΜΗΜΑ	ΟΙΚΟΝΟΜΙΚΩΝ ΕΠΙΣΤΗΜΩΝ		
ΕΠΙΠΕΔΟ ΣΠΟΥΔΩΝ	ΠΡΟΠΤΥΧΙΑΚΟ		
ΚΩΔΙΚΟΣ ΜΑΘΗΜΑΤΟΣ	NK64B	ΕΞΑΜΗΝΟ ΣΠΟΥΔΩΝ	ΣΤ'
ΤΙΤΛΟΣ ΜΑΘΗΜΑΤΟΣ	ΕΠΙΧΕΙΡΗΣΙΑΚΗ ΣΤΡΑΤΗΓΙΚΗ		
ΑΥΤΟΤΕΛΕΙΣ ΔΙΔΑΚΤΙΚΕΣ ΔΡΑΣΤΗΡΙΟΤΗΤΕΣ	ΕΒΔΟΜΑΔΙΑΙΕΣ ΩΡΕΣ ΔΙΔΑΣΚΑΛΙΑΣ	ΠΙΣΤΩΤΙΚΕΣ ΜΟΝΑΔΕΣ	
	4	6	
ΤΥΠΟΣ ΜΑΘΗΜΑΤΟΣ	ΚΟΡΜΟΥ (ΚΑΤΕΥΘΥΝΣΗ ΔΙΟΙΚΗΣΗΣ ΕΠΙΧΕΙΡΗΣΕΩΝ)		
ΠΡΟΑΠΑΙΤΟΥΜΕΝΑ ΜΑΘΗΜΑΤΑ:	-		
ΤΥΠΟΣ ΜΑΘΗΜΑΤΟΣ	Επιστημονικής Περιοχής - Γενικών Γνώσεων – Ανάπτυξης Δεξιοτήτων		
ΓΛΩΣΣΑ ΔΙΔΑΣΚΑΛΙΑΣ και ΕΞΕΤΑΣΕΩΝ:	ΕΛΛΗΝΙΚΗ		
ΤΟ ΜΑΘΗΜΑ ΠΡΟΣΦΕΡΕΤΑΙ ΣΕ ΦΟΙΤΗΤΕΣ ERASMUS	ΟΧΙ		
ΗΛΕΚΤΡΟΝΙΚΗ ΣΕΛΙΔΑ ΜΑΘΗΜΑΤΟΣ (URL)	https://eclass.duth.gr/courses/KOM06215/		

(2) ΜΑΘΗΣΙΑΚΑ ΑΠΟΤΕΛΕΣΜΑΤΑ

Μαθησιακά Αποτελέσματα

Περιγραφή και στόχος μαθήματος:

Το αντικείμενο που μελετά το συγκεκριμένο μάθημα είναι κυρίως το πως οι επιχειρήσεις, ως κοινωνικοοικονομικοί οργανισμοί, αρθρώνουν την στρατηγική τους. Μία από τις σημαντικότερες αποστολές στην εκπόνηση της επιχειρησιακής στρατηγικής είναι η κατασκευή, η εφαρμογή και ο έλεγχος ενός ολοκληρωμένου επιχειρηματικού σχεδίου.

Το παρόν μάθημα έχει ως στόχο, αφού εισάγει τις έννοιες της ανάλυσης του εσωτερικού και εξωτερικού περιβάλλοντος, την καλλιέργεια της ικανότητας των φοιτητών στην διαπίστωση των συγκριτικά δυνατών και αδύνατων σημείων της επιχείρησης και των αντίστοιχων ευκαιριών και απειλών που την αφορούν (ανάλυση SWOT), πράγμα που είναι προϋπόθεση για να προβεί αυτή σε έναν ολοκληρωμένο επιχειρησιακό σχεδιασμό. Συγκεκριμένα, μελετάται και αξιοποιείται η προσέγγιση Stra.Tech.Man, που αφορά την μελέτη της σύνθεσης των τριών διαστάσεων της στρατηγικής, της τεχνολογίας και του μάνατζμεντ των επιμέρους επιχειρήσεων (κοινωνικοοικονομικών οργανισμών).

Μαθησιακά αποτελέσματα:

Με την παρακολούθηση αυτού του μαθήματος οι φοιτητές προετοιμάζονται στο:

- Να κατανοήσουν την διαχρονική ανάπτυξη της στρατηγικής σκέψης και τις πολλές συμπληρωματικές -αλλά και συχνά συγκρουόμενες- σχολές σκέψης στο σύγχρονο στρατηγικό μάνατζμεντ.
- Να αντιληφθούν τα πλεονεκτήματα και τις αδυναμίες των διαφορετικών αναλυτικών εργαλείων που χρησιμοποιούνται στην άρθρωση της επιχειρησιακής στρατηγικής.
- Να εξετάζουν ολοκληρωμένα τους ρόλους της δημιουργικότητας, της φαντασίας και του ορθολογισμού στην ανάπτυξη της στρατηγικής σκέψης.
- Να σχεδιάζουν, να υλοποιούν και να ελέγχουν ολοκληρωμένες στρατηγικές που αφορούν κάθε οργανισμό και να αντιμετωπίζουν αποτελεσματικά τα εξελισσόμενα ειδικά στρατηγικά ζητήματα που σχετίζονται με τα ποικίλα κοινωνικοοικονομικά περιβάλλοντα.

Γενικές Ικανότητες

- Ικανότητα για στρατηγική κατανόηση των αναδυόμενων προκλήσεων και αποτελεσματική λήψη αποφάσεων.
- Ικανότητα συστηματικής ανάλυσης του εσωτερικού και εξωτερικού οργανωσιακού περιβάλλοντος.
- Ικανότητα ολοκληρωμένης ανάλυσης SWOT.
- Ικανότητα στην εξελικτική προσέγγιση άρθρωσης στρατηγικής.
- Ικανότητα επιλογής και συνδυασμού καινοτόμων στρατηγικών και τακτικών δράσεων στα πλαίσια διαφορετικών επιχειρήσεων και κοινωνικοοικονομικών οργανισμών.

(3) ΠΕΡΙΕΧΟΜΕΝΟ ΜΑΘΗΜΑΤΟΣ

1. Οικονομία και επιχείρηση
2. Η έννοια της στρατηγικής των επιχειρήσεων
3. Το εξωτερικό περιβάλλον της επιχείρησης
4. Το εσωτερικό περιβάλλον της επιχείρησης
5. Το δυναμικό τρίγωνο στρατηγικής, τεχνολογίας και μάντζμεντ (Stra.Tech.Man) και η φυσιολογία της επιχείρησης
6. Η ανάλυση SWOT και η επιλογή στρατηγικής
7. Η εφαρμογή της στρατηγικής
8. Η στρατηγική σε επιχειρηματικό επίπεδο και σε επίπεδο ομίλου
9. Μέθοδοι στρατηγικής ανάπτυξης και διεθνής στρατηγική
10. Η αξιολόγηση των αποτελεσμάτων της στρατηγικής
11. Η δυναμική της παγκοσμιοποίησης και η στρατηγική της σύγχρονης επιχείρησης
12. Η στρατηγική των επιχειρήσεων στην πράξη και το επιχειρησιακό σχέδιο
13. Επανάληψη και ανακεφαλαίωση

(4) ΔΙΔΑΚΤΙΚΕΣ ΚΑΙ ΜΑΘΗΣΙΑΚΕΣ ΜΕΘΟΔΟΙ – ΑΞΙΟΛΟΓΗΣΗ

ΤΡΟΠΟΣ ΠΑΡΑΔΟΣΗΣ	Διαλέξεις στο αμφιθέατρο		
ΧΡΗΣΗ ΤΕΧΝΟΛΟΓΙΩΝ ΠΛΗΡΟΦΟΡΙΑΣ ΚΑΙ ΕΠΙΚΟΙΝΩΝΙΩΝ	<p>Χρήση της ηλεκτρονικής πλατφόρμας eclass.duth.gr:</p> <ul style="list-style-type: none">• Η επικοινωνία με τον διδάσκοντα, πέρα από τα μαθήματα στο αμφιθέατρο, γίνεται μέσω eclass.• Το eclass είναι το αποκλειστικό εργαλείο για να ενημερώνεται ο φοιτητής σχετικά με το μάθημα και οφείλει να παρακολουθεί συστηματικά τις ανακοινώσεις του διδάσκοντα.		
ΟΡΓΑΝΩΣΗ ΔΙΔΑΣΚΑΛΙΑΣ	Δραστηριότητα	Φόρτος Εργασίας Εξαμήνου	
	13 Διαλέξεις	52 Ώρες	
	Παρακολούθηση οπτικοακουστικού υλικού και εξέταση μελετών περίπτωσης	30 ώρες	
	Αυτοτελής μελέτη	68 Ώρες	
	Σύνολο μαθήματος	150 Ώρες	
	Συν προαιρετική εργασία 30 ωρών επεξεργασίας		

ΑΞΙΟΛΟΓΗΣΗ ΦΟΙΤΗΤΩΝ	<p>Εργασία (υποχρεωτική ή προαιρετική): Με επιλογή που καθορίζεται από τον διδάσκοντα ανά περίπτωση, στους φοιτητές ανατίθεται εργασία προαιρετικού ή υποχρεωτικού χαρακτήρα για το τρέχον διδακτικό εξάμηνο.</p> <p>Γραπτές εξετάσεις στο τέλος του εξαμήνου:</p> <ul style="list-style-type: none">• Διάρκεια εξέτασης: 2 ώρες• Η εξέταση του μαθήματος γίνεται με ανοιχτές έντυπες σημειώσεις. Απαγορεύεται η χρήση ηλεκτρονικών μέσων.• Η εξέταση καλύπτει το υλικό των διαφανειών, των παραδόσεων και των συγγραμμάτων. <p>Κατά τη διάρκεια της εξέτασης οι φοιτητές/φοιτήτριες πρέπει να έχουν υπόψη τα εξής:</p> <ul style="list-style-type: none">• Οι επιτηρητές είναι οι μόνοι υπεύθυνοι για τις θέσεις των εξεταζόμενων. Οι επιτηρητές δεν επιτρέπεται να δώσουν καμία οδηγία ή βοήθεια σχετική με οποιοδήποτε θέμα των εξετάσεων.• Τα κινητά τηλέφωνα πρέπει να είναι απενεργοποιημένα. Χρήση κινητού τηλεφώνου ή οποιασδήποτε άλλης ηλεκτρονικής συσκευής επισύρει μηδενισμό γραπτού.• Δεν επιτρέπεται διάλειμμα κατά τη διάρκεια της εξέτασης. Κανείς/καμία φοιτητής/φοιτήτρια δεν επιτρέπεται να φύγει από την αίθουσα εξέτασης πριν παρέλθουν 30 λεπτά από την έναρξη της.• Σε περίπτωση αντιγραφής ή συνεργασίας, μηδενίζονται τα γραπτά όλων των φοιτητών/φοιτητριών που συμμετείχαν, ακόμα και αν αυτές οι πράξεις γίνουν αντιληπτές μετά την ολοκλήρωση της εξέτασης.• Όταν ο διδάσκων αναθέτει εργασία, ο βαθμός της λαμβάνεται υπόψιν μόνο για το τρέχον εξάμηνο. Σε περίπτωση επαναληπτικής εξέτασης δεν λαμβάνεται υπόψιν η εργασία.
--------------------------------	--

(5) ΣΥΝΙΣΤΩΜΕΝΗ ΒΙΒΛΙΟΓΡΑΦΙΑ

Βασική βιβλιογραφία:

- Στρατηγική μικρομεσαίων επιχειρήσεων, σε συνθήκες κρίσης
Κωδικός Βιβλίου στον Εύδοξο: 59368051
Έκδοση: 1η έκδ./2017
Συγγραφείς: Βλάδος Χάρης
ISBN: 978-960-586-160-5
Τύπος: Σύγγραμμα
Διαθέτης (Εκδότης): ΕΚΔΟΣΕΙΣ ΚΡΙΤΙΚΗ ΑΕ
- Σχεδιασμός και Υλοποίηση Στρατηγικής των Επιχειρήσεων
Κωδικός Βιβλίου στον Εύδοξο: 59396604
Έκδοση: 2η Ελληνική-20η Αμερικανική/2016
Συγγραφείς: A.Thompson Jr, Margaret A. Peteraf, John E. Gamble, Dr. A. J. (Lonnie) Strickland
ISBN: 978-618-81298-0-
Τύπος: Σύγγραμμα
Διαθέτης (Εκδότης): ΥΤΟΡΙΑ ΕΚΔΟΣΕΙΣ Μ. ΕΠΕ.

Συμπληρωματική βιβλιογραφία:

- Vlados, Ch. (2019). Stra.Tech.Man (strategy-technology-management): Theory and concepts. KSP Books. ISBN: 978-605-7602-83-1
<http://books.ksplibrary.org/978-605-7602-83-1/>
- Vlados, Ch., Deniozos, N., & Chatzinikolaou, D. (2019). Global crisis and restructuring: Theory, analysis, and the case of Greece. KSP Books.
<http://books.ksplibrary.org/978-605-7602-89-3/>
- Vlados, Ch. (Ed.), Chatzinikolaou, D., Deniozos, N., Digkas, A., Katimertzopoulos, F., & Koutroukis, Th. (2019). Local development dynamics. KSP Books.
<http://books.ksplibrary.org/978-605-7736-61-1/>

ΠΑΡΑΡΤΗΜΑ ΠΕΡΙΓΡΑΦΜΑΤΟΣ ΜΑΘΗΜΑΤΟΣ

Εναλλακτικοί τρόποι εξέτασης μαθήματος σε καταστάσεις έκτακτης ανάγκης¹

Τμήμα:	Οικονομικών Επιστημών
Μάθημα:	ΕΠΙΧΕΙΡΗΣΙΑΚΗ ΣΤΡΑΤΗΓΙΚΗ
Κωδικός Μαθήματος	NK64B-K69
Διδάσκων:	Χαράλαμπος Βλάδος
Τρόπος επικοινωνίας με διδάσκοντα	Μήνυμα στο Eclass του μαθήματος
Επόπτες/Επιτηρητές:	Δημοσθένης Χατζηνικολάου, Φώτης Κατιμερτζόπουλος
Εξάμηνο:	6 ^ο
Επίπεδο σπουδών:	ΠΠΣ
Τρόποι εξέτασης:	Γραπτή εξέταση με εξ αποστάσεως μεθόδους
Οδηγίες υλοποίησης εξέτασης:	<ul style="list-style-type: none"> • ΗΜΕΡΟΜΗΝΙΑ ΚΑΙ ΩΡΑ ΔΙΕΞΑΓΩΓΗΣ: Ανακοινώνεται από τη γραμματεία. • ΟΔΗΓΙΕΣ ΧΟΡΗΓΗΣΗΣ ΘΕΜΑΤΩΝ: Η εξέταση πραγματοποιείται μέσα από την ενότητα «Εργασίες» στο Eclass. • ΤΡΟΠΟΣ ΥΠΟΒΟΛΗΣ ΑΠΑΝΤΗΣΕΩΝ: Οι φοιτητές/τριες υποβάλουν το κείμενο των απαντήσεων τους αποστέλλοντας ένα αρχείο μορφής Word (ή άλλου επεξεργαστή κειμένου) μέσα στον προκαθορισμένο χρόνο. • ΤΡΟΠΟΣ ΒΑΘΜΟΛΟΓΗΣΗΣ: Η τελική εξέταση βαθμολογείται στην κλίμακα του 10, ενώ όσοι φοιτητές/τριες έχουν ήδη υποβάλει και παρουσιάσει εργασία μέσα στον κύκλο των μαθημάτων που θα έχουν υλοποιηθεί, στον βαθμό τους συνυπολογίζεται αντίστοιχα η επίδοσή τους. Σημειώνεται ότι για να περαστεί ο βαθμός, χρειάζεται ο φοιτητής/τρια να έχει ήδη δηλωμένο το μάθημα, όπως προβλέπεται.

¹ Το μάθημα εξετάζεται πάντοτε διά ζώσης εκτός αν ανακοινώσει το πανεπιστήμιο ότι όλες οι εξετάσεις πραγματοποιούνται με εξ αποστάσεως μεθόδους. Αυτές οι οδηγίες ισχύουν ΜΟΝΟ σε εκείνη την περίπτωση.

	<ul style="list-style-type: none"> • ΤΡΟΠΟΣ ΕΞΑΣΦΑΛΙΣΗΣ ΤΟΥ ΑΔΙΑΒΛΗΤΟΥ ΤΗΣ ΔΙΑΔΙΚΑΣΙΑΣ: Η τελική εξέταση πραγματοποιείται στο περιβάλλον «Εργασίες» του Eclass, αξιοποιώντας το ενσωματωμένο εργαλείο λογοκλοπής Turnitin, στο οποίο δημιουργείται για κάθε αρχείο μία αναφορά ομοιότητας του κειμένου. Το κείμενο κάθε φοιτητή/τριας οφείλει να είναι πρωτότυπο και να μην έχει αντιγραφεί από οποιαδήποτε πηγή. • ΧΡΟΝΙΚΗ ΔΙΑΡΚΕΙΑ ΕΞΕΤΑΣΗΣ: Η χρονική διάρκεια της εξέτασης είναι 2 ώρες.
--	--

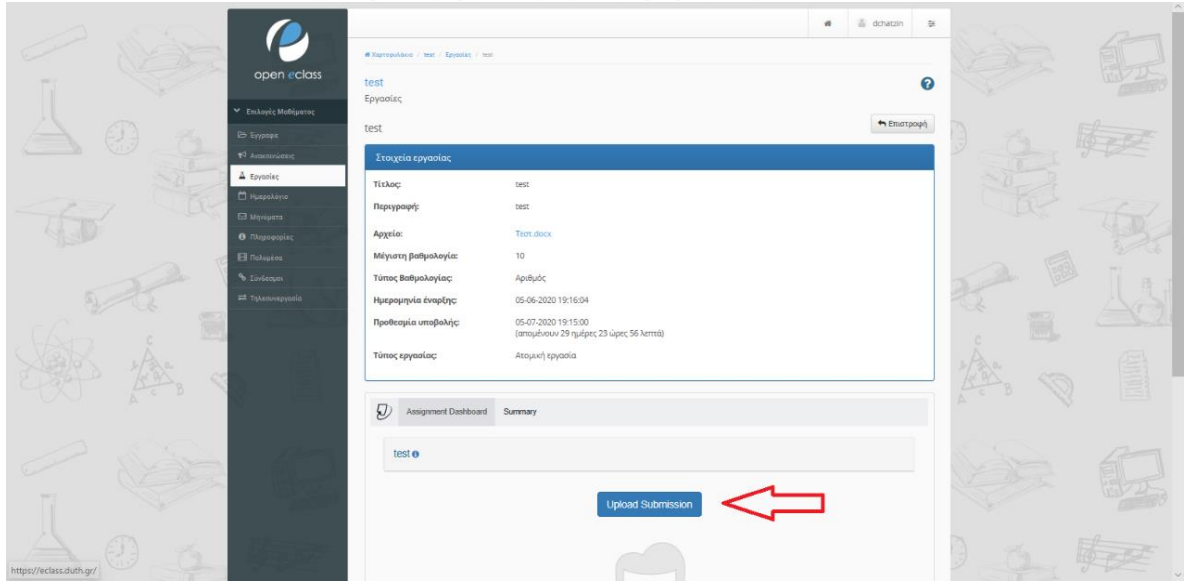
ΟΔΗΓΙΕΣ ΥΠΟΒΟΛΗΣ ΑΡΧΕΙΟΥ

- Απαραίτητη είναι η χρήση ηλεκτρονικού υπολογιστή και η χρήση του Firefox ή Google Chrome.
- Έχετε τη δυνατότητα να υποβάλετε μόνο ένα αρχείο, για αυτό πρέπει να ακολουθήσετε με προσοχή τα παρακάτω βήματα.

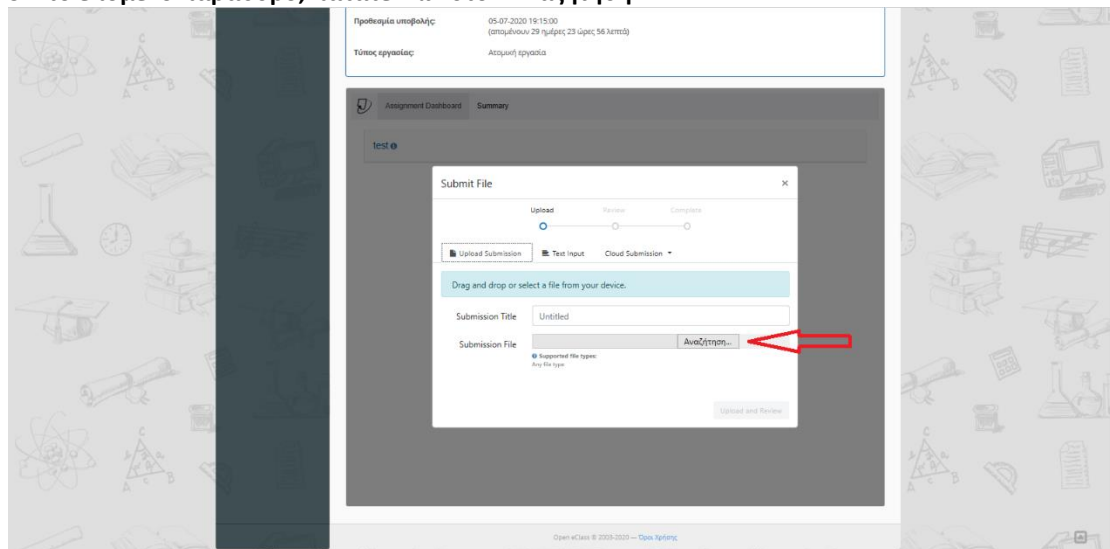
1. Στην ενότητα «Εργασίες», πατάτε κλικ στον σύνδεσμο, ο οποίος θα έχει το όνομα «ΤΕΛΙΚΗ ΕΞΕΤΑΣΗ»

The screenshot shows the Open eClass interface. On the left is a sidebar with navigation options: Επιλογές Μαθήματος, Εγγραφή, Ανακοινώσεις, Εργασίες (highlighted), Ημερολόγιο, Μηνύματα, Πληροφορίες, Πολυμέσα, Συνδέσμοι, and Τηλεπαιχνίδια. The main content area shows the 'Εργασίες' section for a course titled 'test'. A table lists assignments with columns: Τίτλος, Προθεσμία υποβολής, Έχει αποσταλεί, and Βαθμός. The first row shows an assignment titled 'test' with a submission deadline of 05-07-2020 19:15:00 (29 days, 23 hours, 56 minutes remaining). A red arrow points to the 'test' link in the 'Τίτλος' column.

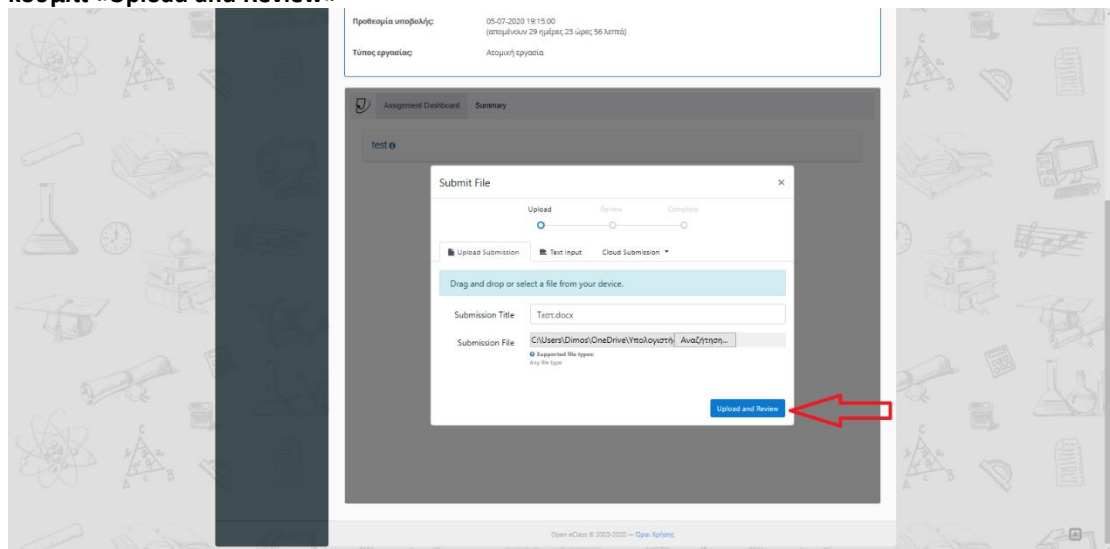
2. Στο παράθυρο που ανοίγει, πατάτε κλικ στο κουμπί «Upload Submission»



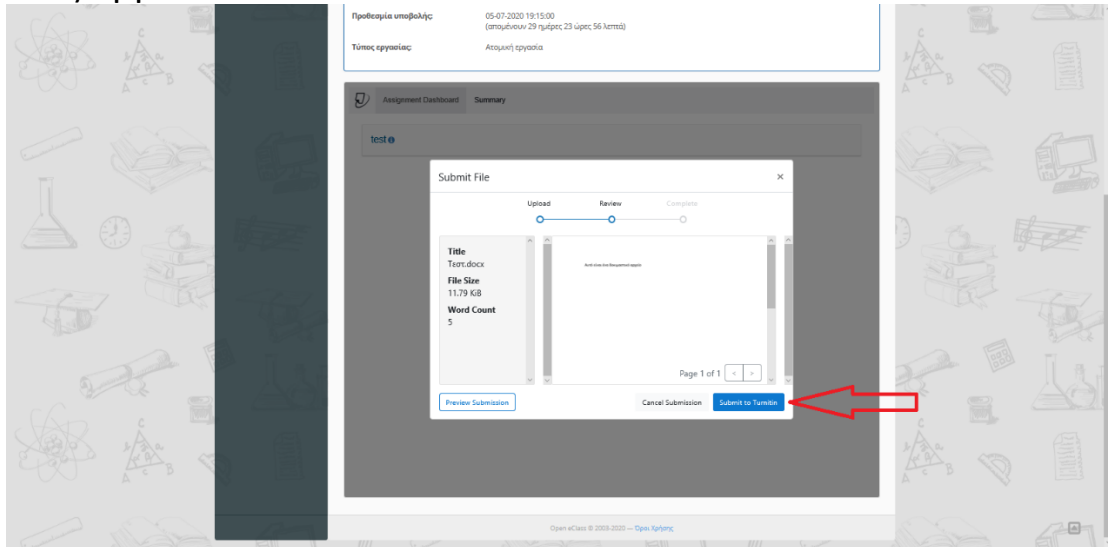
3. Στο επόμενο παράθυρο, πατάτε κλικ στο «Αναζήτηση»



4. Αφού έχετε επιλέξει από τον υπολογιστή σας το αρχείο που έχετε δημιουργήσει, πατάτε στο κουμπί «Upload and Review»



5. Στο επόμενο βήμα πατάτε στο κουμπί «Submit to Turnitin». Έπειτα, δεν πατάτε τίποτε άλλο, απλώς περιμένετε



6. Η ολοκλήρωση της διαδικασίας θα είναι όπως φαίνεται στην εικόνα.

